



UNIVERZITET U SARAJEVU

www.eUNSA.ba

Korisnička uputa za
studente
fakulteta/akademija Univerziteta u Sarajevu

eUNSA

Sadržaj

UVOD.....	4
SVRHA DOKUMENTA	4
KORISNICI.....	4
LOGIN STRANICA	5
OPIS	5
PRIJAVA.....	6
KORIŠTENJE KORISNIČKOG NALOGA	9
RADNI EKRAN	9
GLAVNI SADRŽAJ	11
1. Početna	11
2. Lični podaci.....	12
3. Studij	15
4. Ispiti.....	19
5. Ankete	21
6. Dokumenti.....	23
7. Nastavno osoblje	25
8. Komentari i prijedlozi	26
9. Kontakt informacije	27
10. FAQ – Najčešće postavljena pitanja	28

UVOD

Svrha dokumenta

Ovaj dokument je korisnička uputa koje služi u svrhu pružanja pomoći i informacija u vezi korištenja ponuđenih stranica.

Korisnici

Korisnici posebno dizajniranih stranica su studenti fakulteta/akademija Univerziteta u Sarajevu.

Login stranica

Opis

Pristup sistemu je moguć sa bilo kojeg uređaja priključenog na Internet, 24 sata dnevno, 7 dana u sedmici. Potrebno je putem web preglednika (Google Chrome, Mozilla Firefox, Opera, itd.) pristupiti na web stranicu eUNSA putem adrese:

<https://www.eunsa.ba>

i prijaviti se na sistem koristeći ranije dodijeljene pristupne podatke.

Kroz sami rad sa aplikacijom, u pozadinsku bazu se upisuju sve promjene koje su rađene u bilo kojem dijelu sistema, te je kroz podatke „logiranja“ u svakom trenutku poznato ko, kada, sa koje IP adrese i šta je radio sa pojedinim podacima.

VAŽNO:

Informacioni sistem Univerziteta u Sarajevu eUNSA je implementiran na nivou zaštićene računarske mreže, pri čemu je sigurnost i integritet podataka i cijelog sistema obezbijeđen tehnologijom SSL od vodeće institucije na polju zaštite web sistema - Verisign, Inc.

Prijava

Prvi korak na prijavnoj formi svodi se na unos korisničkog imena i lozinke (Slika 1.1).

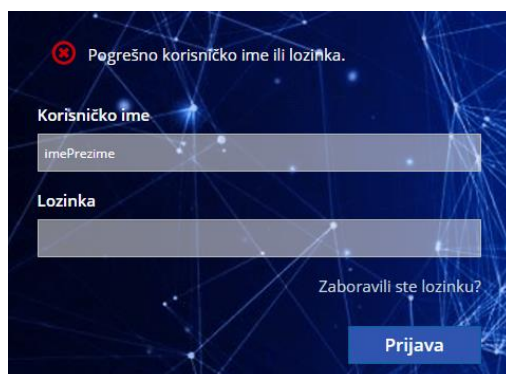
U polje „Korisničko ime“ upisuje se korisničko ime, a u polje „Lozinka“ upisuje se odgovarajuća lozinka, nakon čega se unos potvrđuje odabirom tipke Enter na tastaturi (ili mišem odabrati polje **Prijava**).



Slika 1.1 Prijava na eUNSA

Prilikom unosa korisničkog imena i lozinke treba voditi računa o unosu tačno onakvih podataka kako su ranije dodijeljeni.

U slučaju unosa neispravnog podatka koji se odnosi na korisničko ime ili lozinku, na ekranu će se pojaviti poruka koja ukazuje na neispravnost podataka. Nakon toga, potrebno je ponoviti unos sa ispravnim podacima (Slika 1.2).



Slika 1.2 Pogrešno korisničko ime ili lozinka

U slučaju zaboravljene lozinke, potrebno je kliknuti na tekst “Zaboravili ste lozinku” nakon čega će se na ekranu prikazati novo polje za unos korisničkog imena ili email adrese, nakon čega ćete klikom na polje **Potvrdi** dobiti upute kako kreirati novu lozinku na Vašu email adresu (Slika 1.3).



Slika 1.3 Zaboravljena lozinka

U slučaju da upute nisu pristigle na email adresu, potrebno je provjeriti ispravnost unosa korisničkog imena ili email adrese, ili u krajnjem slučaju kontaktirati Univerzitetski tele-informatički centar.

Nakon unosa ispravnih podataka, prilikom prve prijave, korisnik je dužan unijeti novu lozinku u polje “Nova lozinka” te istu potvrditi ponovnim unosom u polje “Potvrdite lozinku” (Slika 1.4), nakon čega klikom na polje **Potvrdi** odlazite na novi prozor za unos ličnih podataka.

Kako bi aktivirali Vaš nalog potrebno je da unesete novu lozinku.

Nova lozinka

Potvrdite lozinku

Potvrđi

Slika 1.4 Izmjena lozinke

Za dalju aktivaciju korisničkog naloga, potrebno je unijeti ili izmijeniti već postojeće podatke: email, ime, prezime. Molimo Vas da provjerite ispravnost unesenih podataka jer će se unesena email adresa koristiti u slučaju zaboravljene lozinke.

Kako bi aktivirali Vaš nalog, molimo unesite sljedeće podatke. Email adresa koju unesete biti će korištena u slučaju zaboravljene lozinke.

Email

Ime

Prezime

Potvrđi

Slika 1.5 Izmjena lozinke

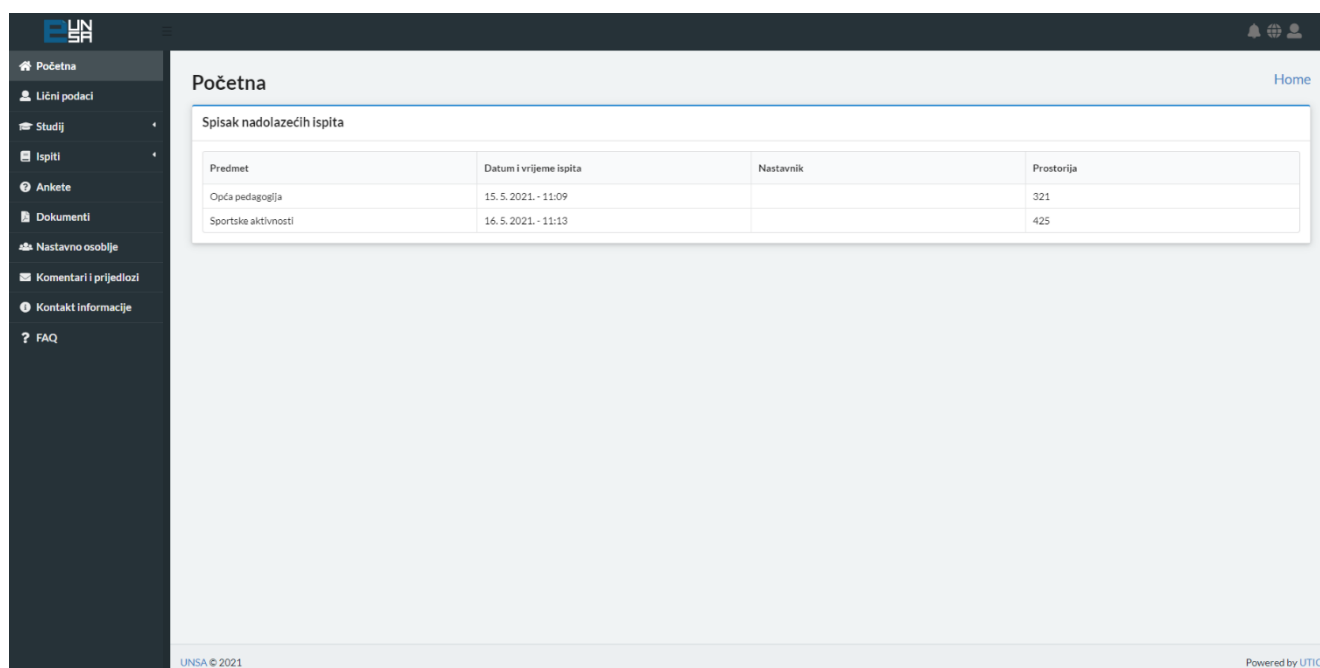
Nakon klika na polje **Potvrđi** korisnik pristupa svom korisničkom nalogu na sistemu eUNSA.

Korištenje korisničkog naloga

Radni ekran




Nakon logina, otvara se početna stranica (Slika 2.1) sa sljedećim sadržajem:

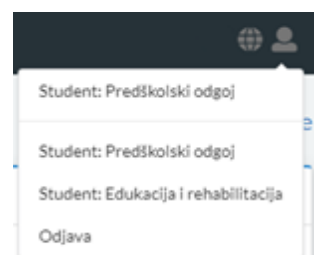
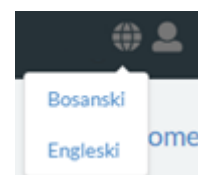
- Zaglavlje
- Meni traka
- Glavni sadržaj













Slika 2.1 Početna stranica nakon logina

Zaglavlje sadrži ikone za:

-  Promjenu jezika – omogućava promjenu jezika Bosanski/Engleski
-  Korisnički račun – omogućava promjenu uloge na korisničkom računu (Npr. ukoliko je neko istovremeno profesor i student, omogućava mu promjenu uloge na korisničkom računu; ili ukoliko jedan student studira na više fakulteta/odsjeaka, omogućava mu odabir fakulteta/odsjeaka), kao i odjavu
-  Obavijesti – omogućava prikaz novih obavijesti na korisničkom računu

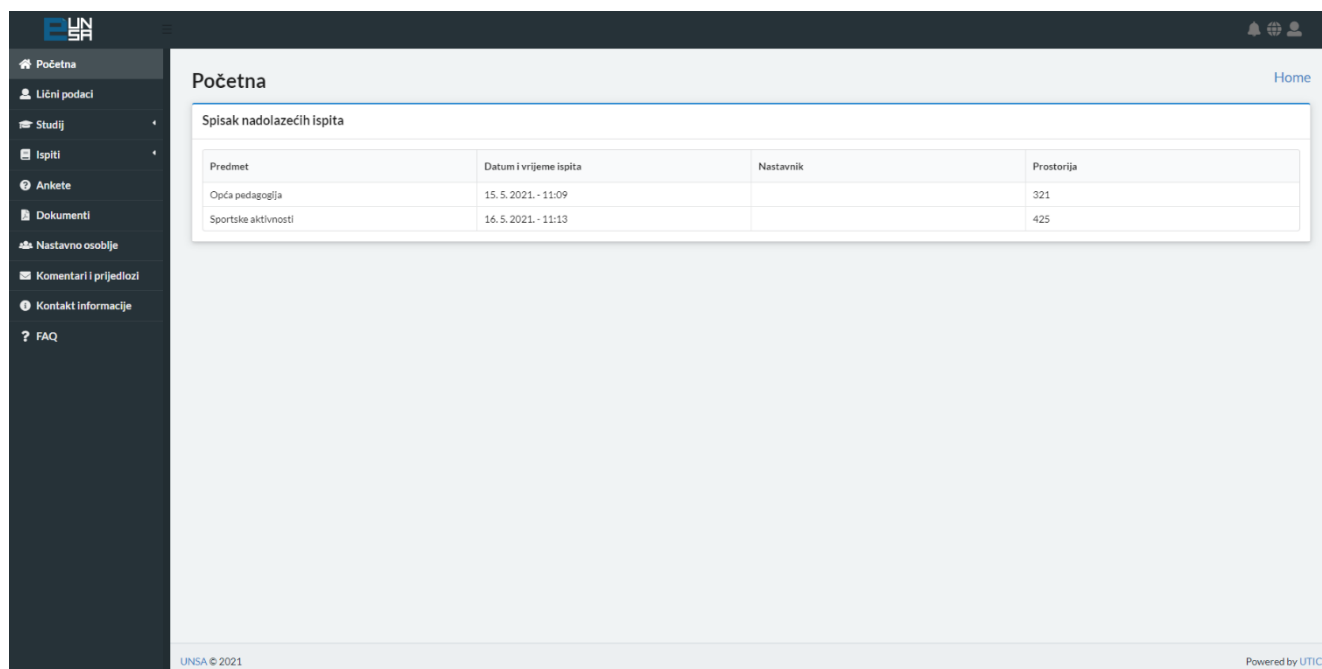


Meni traka sadrži komponente:

 Početna	- Na početnoj stranici su prikazani svi nadolazeći ispiti i obavijesti
 Lični podaci	- Osnovni lični podaci o studentu
 Studij	- Ocjene, pregled semestara i izbornih predmeta
 Ispiti	- Prijava ispita i prijavljeni ispiti
 Ankete	- Evaluacija nastavnog osoblja i studijskih programa
 Dokumenti	- Zahtjevi za izdavanje dokumenata
 Nastavno osoblje	- Spisak nastavnog osoblja sa osnovnim informacijama
 Komentari i prijedlozi	- Forma za slanje komentara i prijedloga prema UTIC-u
 Kontakt informacije	- Informacije o aktivnom fakultetu, univerzitetu i UTIC-u
 FAQ	- Najčešće postavljena pitanja

Glavni sadržaj

1. Početna



Slika 2.2.1 Početna stranica

Na početnoj stranici (Slika 2.2.1), prikazan je spisak nadolazećih ispita sa sljedećim informacijama: predmet, ispitni rok, datum ispita i prostorija u kojoj se ispit održava (Slika 2.2.2)

Spisak nadolazećih ispita			
Predmet	Datum i vrijeme ispita	Nastavnik	Prostorija
Opća pedagogija	15. 5. 2021. - 11:09		321
Sportske aktivnosti	16. 5. 2021. - 11:13		425

Slika 2.2.2 Spisak nadolazećih ispita

2. Lični podaci

Lični podaci Home / Lični podaci studenta

Osnovni podaci

Korisničko ime	
OID	
JMBG	
Ime	
Prezime	
Djevojačko prezime	
Spol	
Datum rođenja	
Mjesto rođenja	
Ime i prezime oca	
Ime i prezime majke	
Mjesto prebivališta	
Nacionalnost	
Državljanstvo	

Kontakt Dodavanje / izmjena

e-mail

mobitni telefon

Prethodno obrazovanje

Trenutni studij

Index	
Fakultet	Arhitektonski fakultet
Odsjek	-
Studijski program	Arhitektura i urbanizam
Semestar	treći
Studijski ciklus	prvi ciklus studija
Tip studija	redovan

Slika 2.3.1 Lični podaci





Klikom na komponentu „Lični podaci“ (Slika 2.3.1), na ekranu se prikazu osnovni podaci o studentu, prethodnom obrazovanju i trenutnom studiju (nije ih moguće izmijeniti), kao i kontakt informacije (moguće dodati ili obrisati neki kontakt).

Kontakt Dodavanje / izmjena

Slika 2.3.2 Izmjena/dodavanje kontakta

Klikom na dugme „Izmjena/dodavanje“ (Slika 2.3.2) u komponenti „Kontakt“, proširuje se postojeći prozor i omogućava se izmjena postojećeg ili dodavanje novog kontakta (Slika 2.3.3).

Kontakt Odustani

e-mail		 
mobilni telefon		 


Dodavanje novog kontakta

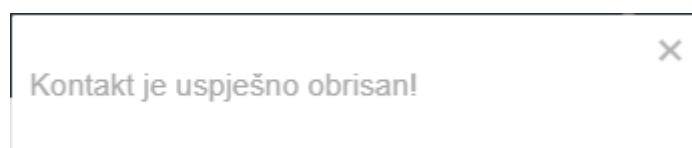
Tip kontakta ▼

Vrijednost


Dodaj

Slika 2.3.3 Izmjena/brisanje kontakta



Klikom na znak  pored postojećeg kontakta, kontakt se briše, uz poruku u gornjem desnom uglu da je kontakt uspješno obrisani (Slika 2.3.4).





Slika 2.3.4 Obavijest o brisanju kontakta

Ukoliko se postojeći kontakt želi izmijeniti, klikom na znak  na mjestu tog kontakta, otvara tekstualno polje za izmjenu kontakta (Slika 2.3.5).

Kontakt Odustani

e-mail	<input type="text"/>	 
mobilni telefon		

Slika 2.3.5 Izmjena kontakta

Napravljene promjene se mogu sačuvati klikom na dugme  ili poništiti klikom na dugme  pri čemu se poništavaju sve prethodno unesene izmjene na tom kontaktu (Slika 2.3.5).

Također, moguće je dodati i novi kontakt pri čemu se bira tip kontakta i unosi njegova vrijednost (Slika 2.3.6).

Slika 2.3.6 Dodavanje kontakta

Moguće je dodati jedan ili više sljedećih kontakata (Slika 2.3.7):

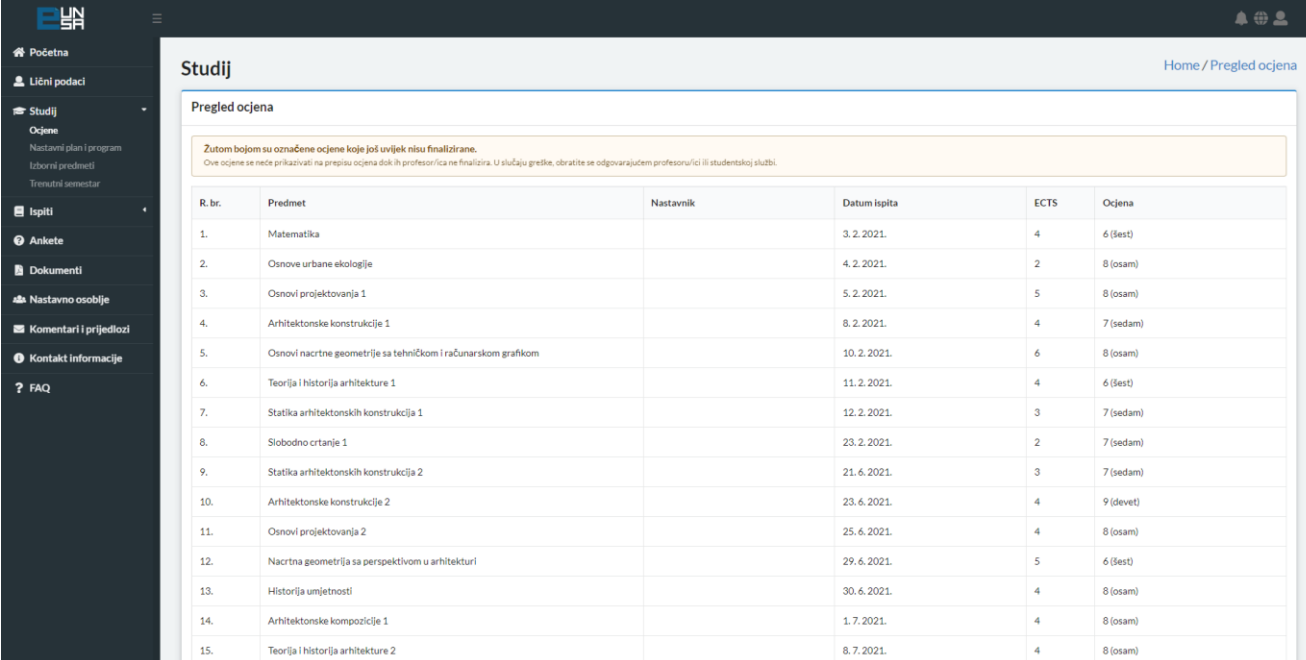
Slika 2.3.7 Tipovi kontakta

Klikom na dugme **Odustani** se zatvara prošireni prozor nakon čega nestaju sve izmjene koje nisu sačuvane, te se nastavlja prikazivati spisak dodanih kontakata.

Za sve matične podatke koje uočite da nisu ispravni, molimo Vas da se obratite direktno studentskoj službi Vašeg fakulteta kako bi iste ispravili kako kasnije ne bi došlo do grešaka prilikom izdavanja dokumenata.

3. Studij

Klikom na komponentu “Studij”, otvaraju se četiri podkomponente: „Ocjene“, „Nastavni plan i program“, „Izborni predmeti“ i „Trenutni semestar“.



Studij Home / Pregled ocjena

Pregled ocjena

Zutom bojom su označene ocjene koje još uvijek nisu finalizirane.
Ove ocjene se neće prikazivati na prepisu ocjena dok ih profesorica ne finalizira. U slučaju greške, obratite se odgovarajućem profesorici ili studentskoj službi.

R. br.	Predmet	Nastavnik	Datum ispita	ECTS	Ocjena
1.	Matematika		3. 2. 2021.	4	6 (šest)
2.	Osnove urbane ekologije		4. 2. 2021.	2	8 (osam)
3.	Osnovi projektovanja 1		5. 2. 2021.	5	8 (osam)
4.	Arhitektonske konstrukcije 1		8. 2. 2021.	4	7 (sedam)
5.	Osnovi nacrtna geometrije sa tehničkom i računarskom grafikom		10. 2. 2021.	6	8 (osam)
6.	Teorija i historija arhitekture 1		11. 2. 2021.	4	6 (šest)
7.	Statika arhitektonskih konstrukcija 1		12. 2. 2021.	3	7 (sedam)
8.	Slobodno crtanje 1		23. 2. 2021.	2	7 (sedam)
9.	Statika arhitektonskih konstrukcija 2		21. 6. 2021.	3	7 (sedam)
10.	Arhitektonske konstrukcije 2		23. 6. 2021.	4	9 (devet)
11.	Osnovi projektovanja 2		25. 6. 2021.	4	8 (osam)
12.	Nacrtna geometrija sa perspektivom u arhitekturi		29. 6. 2021.	5	6 (šest)
13.	Historija umjetnosti		30. 6. 2021.	4	8 (osam)
14.	Arhitektonske kompozicije 1		1. 7. 2021.	4	8 (osam)
15.	Teorija i historija arhitekture 2		8. 7. 2021.	4	8 (osam)

Slika 2.4.1 Ocjene

Klikom na podkomponentu „Ocjene“, moguće je vidjeti spisak svih položenih predmeta (sa podacima o nazivu predmeta, profesoru, datumu ispita, broju ECTS bodova i ocjenom) kao i ukupni zbir ECTS bodova, prosjek i broj položenih ispita (Slika 2.4.1).

Unutar ove tabele, žutom ocjenom će biti označene sve ocjene koje je profesor unio ali još uvijek nije finalizirao navedeni ispit te je na njih potrebno obratiti pažnju kako bi se eventualne greške otklonile na vrijeme.

Nastavni plan i program Home / Nastavni plan i program

Semestar 1

Semestar 2

Semestar 3

Predmet	Šifra predmeta	ECTS	P + V + S	Tip predmeta
Osnovi projektovanja 3	01.03.03	4	15 + 30 + 0	Obavezni
Urbanističko projektovanje 1	01.04.01	3	15 + 30 + 0	Obavezni
Arhitektonske kompozicije 2	01.03.16	4	15 + 30 + 0	Obavezni
Teorija i historija arhitekture 3	01.02.05	3	30 + 0 + 0	Obavezni
Statika arhitektonskih konstrukcija 3	01.06.03	2	30 + 15 + 0	Obavezni
Arhitektonske konstrukcije 3	01.05.42	5	15 + 45 + 0	Obavezni
Slobodno crtanje 3	01.01.03	2	15 + 30 + 0	Obavezni
Trodimenzionalna tehnička vizualizacija prostora u arhitekturi	01.01.19	3	15 + 30 + 0	Obavezni
Projektovanje organizacije i planiranje građenja	01.05.43	4	30 + 30 + 0	Obavezni

Semestar 4

Semestar 5

Semestar 6

UNSA © 2021 Powered by UTIC

Slika 2.4.2 Pregled semestara

Klikom na podkomponentu „Nastavni plan i program“, studenti mogu vidjeti spisak svih predmeta po semestrima, zajedno sa izbornim predmetima i podacima o predmetu: šifra predmeta, naziv, broj predavanja i vježbi i broj ECTS bodova (Slika 2.4.2). Zelenom bojom je označen trenutni semestar u koji je student upisan.

Klikom na podkomponentu „Izborni predmeti“, studentu se nudi lista dostupnih izbornih predmeta koje može odabrati, kao i lista već odabranih izbornih predmeta.

Izborni predmeti Home / Izborni predmeti

Dostupni izborni predmeti

Predmet	Sifra predmeta	ECTS	Predavanja + vježbe + seminarski	Označi
Književnost i odgoj	PEF EDR 118	2	15 + 15 + 0	<input type="checkbox"/>
Vokalni praktikum II	PEF EDR 119	2	15 + 15 + 0	<input type="checkbox"/>
Urbana ekologija	PEF EDR 120	2	15 + 15 + 0	<input type="checkbox"/>
Pravopis i lektura	PEF EDR 121	2	15 + 15 + 0	<input type="checkbox"/>
Historija pedagogije	PEF EDR 122	2	15 + 15 + 0	<input type="checkbox"/>

Potvrdi izbor

Odabrani izborni predmeti

Nemate odabranih izbornih predmeta.

UNSA © 2021 Powered by UTIC

Slika 2.4.3 Odabir izbornih predmeta

Klikom na kvadratiće, desno u tabu „Dostupni izborni predmeti“, vrši se odabir predmeta (Slika 2.4.3) nakon čega se klikom na dugme [Potvrdi izbor](#) taj odabir zaključuje i odabrani predmeti postaju vidljivi u tabu „Odabrani izborni predmeti“ (Slika 2.4.4).

Izborni predmeti Home / Izborni predmeti

Dostupni izborni predmeti

Predmet	Sifra predmeta	ECTS	Predavanja + vježbe + seminarski	Označi
Odabrana poglavlja iz Oblikovanja lijekova - Kosmetologija	FFS59	2	1 + 1 + 0	<input type="checkbox"/>
Odabrana poglavlja iz Toksikološke hemije-Toksikologija i sigurnost hrane	FFS61	2	1 + 1 + 0	<input type="checkbox"/>
Odabrana poglavlja iz Oblikovanja lijekova- Certifikacijski standardi u apoteci	FFS112	2	1 + 1 + 0	<input type="checkbox"/>

Potvrdi izbor

Odabrani izborni predmeti

Predmet	Sifra predmeta	ECTS	Predavanja + vježbe + seminarski
Odabrana poglavlja iz Biohemije Ijekova-Farmakogenomika i personalizirani lijekovi	FFS60	2	1 + 1 + 0

UNSA © 2018 Powered by UTIC

Slika 2.4.4 Odabrani izborni predmeti

Klikom na podkomponentu „Trenutni semestar“, dostupan je spisak svih predmeta na koje je student upisan u tom semestru. (Slika 2.4.5).

Predmeti u trenutnom semestru

Home / Predmeti u trenutnom semestru

Spisak predmeta

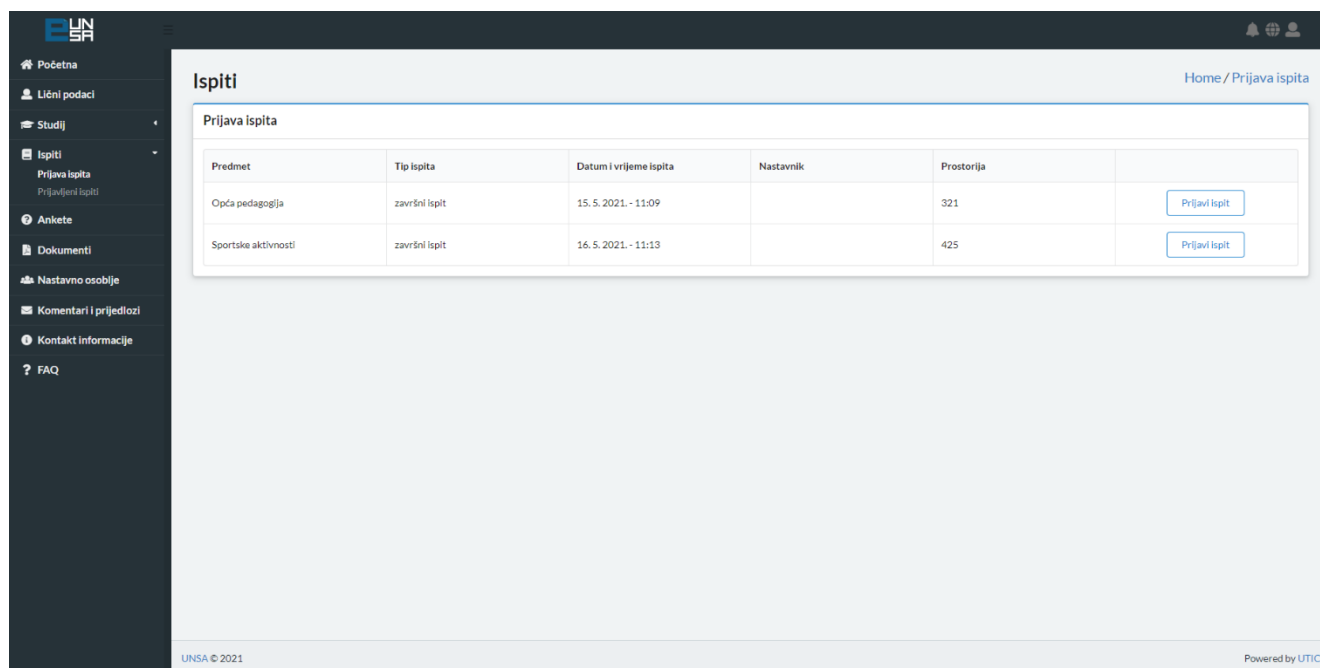
Predmet	Šifra predmeta	ECTS	P + V + S	Tip predmeta
Osnovi projektovanja 3	01.03.03	4	15 + 30 + 0	Obavezni
Urbanističko projektovanje 1	01.04.01	3	15 + 30 + 0	Obavezni
Arhitektonske kompozicije 2	01.03.16	4	15 + 30 + 0	Obavezni
Teorija i historija arhitekture 3	01.02.05	3	30 + 0 + 0	Obavezni
Statika arhitektonskih konstrukcija 3	01.06.03	2	30 + 15 + 0	Obavezni
Arhitektonske konstrukcije 3	01.05.42	5	15 + 45 + 0	Obavezni
Slobodno crtanje 3	01.01.03	2	15 + 30 + 0	Obavezni
Trodimenzionalna tehnička vizualizacija prostora u arhitekturi	01.01.19	3	15 + 30 + 0	Obavezni
Projektovanje organizacije i planiranje građenja	01.05.43	4	30 + 30 + 0	Obavezni

UNSA © 2021 Powered by UTIC

Slika 2.4.5 Trenutni semestar

4. Ispiti

Klikom na komponentu "Ispiti", otvaraju se dvije podkomponente: „Prijava ispita“ i „Prijavljeni ispiti“.



Slika 2.5.1 Prijava ispita

Klikom na podkomponentu „Prijava ispita“, dostupan je spisak svih ispita koji su otvoreni za prijavu (Slika 2.5.1).

Prikazani su naziv predmeta, tip ispita, datum ispita, profesor, prostorija te dugme pomoću kojeg student prijavljuje ispit.

[Prijavi ispit](#)

Prijava ispita					
Predmet	Tip ispita	Datum i vrijeme ispita	Nastavnik	Prostorija	
Opća pedagogija	završni ispit	15. 5. 2021. - 11:09		321	Prijavi ispit
Sportske aktivnosti	završni ispit	16. 5. 2021. - 11:13		425	Prijavi ispit

Slika 2.5.1 Prijava ispita

Klikom na podkomponentu „Prijavljeni ispiti“, student može vidjeti trenutno prijavljene ispite (uz mogućnost poništavanja prijave ispita), te historiju svih prijava ispita (Slika 2.5.2).

Prijavljeni ispiti [Home / Prijavljeni ispiti](#)

Trenutno prijavljeni ispiti

Predmet	Tip ispita	Datum i vrijeme ispita	Nastavnik	Prostorija	
Opća pedagogija	završni ispit	15. 5. 2021. - 11:09		321	Odjavi ispit

Prethodno prijavljeni ispiti

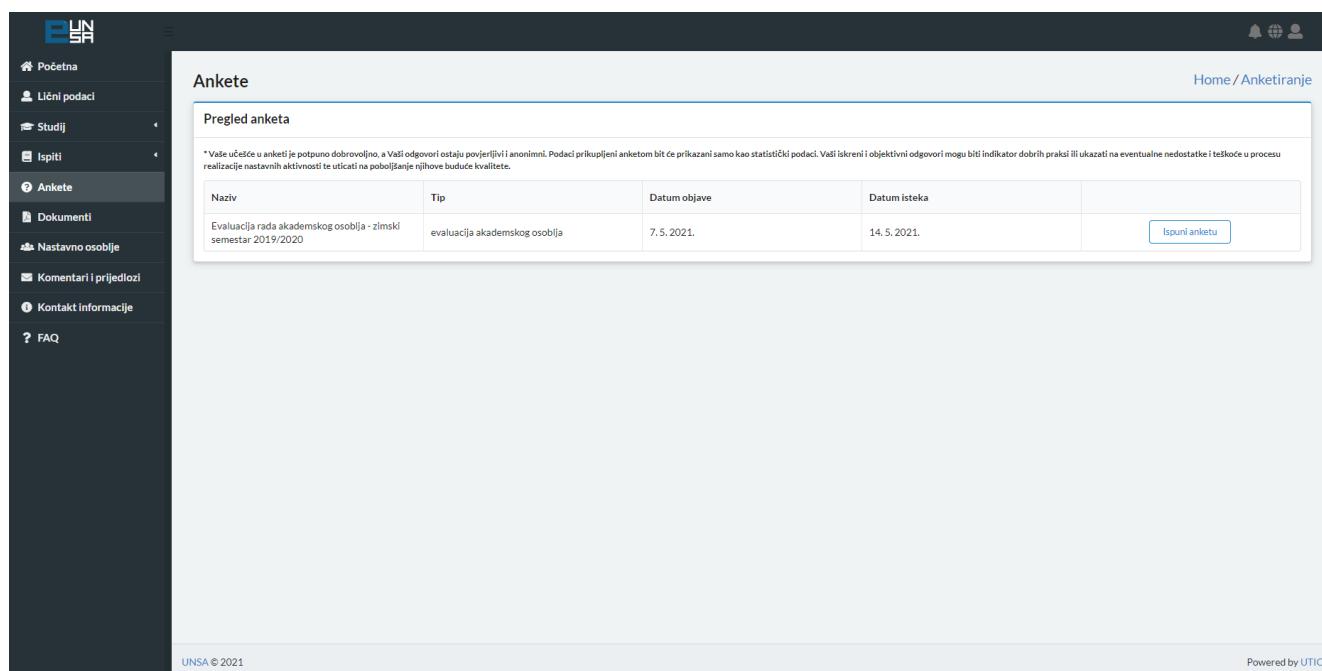
Predmet	Tip ispita	Datum i vrijeme ispita	Nastavnik	Prostorija
Matematika	popravni ispit	22. 2. 2021. - 09:00		Online
Akademsko pisanje	završni ispit	11. 2. 2021. - 10:00		Online NAPOMENA: Prvi ciklus PO je u 10 sati, Prvi ciklus Edukacija je u 11 sati
Opća psihologija	završni ispit	10. 2. 2021. - 15:00		Online
Matematika	završni ispit	8. 2. 2021. - 09:00		Online
Uvod u specijalnu edukaciju i rehabilitaciju	završni ispit	4. 2. 2021. - 12:00		Online NAPOMENA: Obnova prve godine Edukacije i rehabilitacije ima ispit 4.2.2021. u 12 sati a prva godina prvi put upisani imaju ispit 5.2.2021. u 10 sati
Engleski jezik	završni ispit	4. 2. 2021. - 10:00		Online
Bosanski, hrvatski i srpski jezik	završni ispit	3. 2. 2021. - 10:00		Online
Vokalni praktikum I	završni ispit	2. 2. 2021. - 13:00		Online
Prirodne nauke (Hemija i Biologija)	završni ispit	1. 2. 2021. - 12:00		Online NAPOMENA: Ispit iz hemije održat će se za Edukaciju u 12 sati a RN u 14 sati, Ispit iz biologije održat će se 9.2.2021 u 12 sati za RN a u 13 sati za Edukaciju

Slika 2.5.2 Prijavljeni ispiti

Odjaviti se mogu samo ispiti za koje još uvijek nije istekao datum za prijavu. Klikom na dugme [Odjavi ispit](#), ispit se odjavljuje, prestaje se prikazivati unutar ovog spiska te se ponovo prikazuje u prethodnoj komponenti „Prijava ispita“.

5. Ankete

Klikom na komponentu „Ankete“, studenti imaju mogućnost evaluacije akademskog osoblja te studijskih programa (Slika 2.6.1).



Slika 2.6.1 Ankete

Sve ankete su u potpunosti dobrovoljne i anonimne i kreirane su na osnovu "Pravilnika o studentskoj evaluaciji rada akademskog osoblja i uspješnosti realizacije nastavnih planova i programa na Univerzitetu u Sarajevu".

Prema Pravilniku, "Pravo pristupa anketnom upitniku na pojedinom predmetu imaju studenti koji su uredno pristupili nastavnim aktivnostima predviđenim nastavnim programom u skladu sa Pravilima studiranja za I, II ciklus studija, integrirani, stručni i specijalistički studij na Univerzitetu u Sarajevu.". U skladu s tim, moguće je da je studentu onemogućen pristup anketiranju određenog predmeta ukoliko je predmetni profesor na osnovu spiska o prisustvu na nastavi zaključio da student nije kompetentan za evaluaciju istog.

Prema gore navedenom Pravilniku, postoje dva tipa anketnih upitnika: Evaluacija rada akademskog osoblja (ovaj anketni upitnik se realizuje na kraju svakog semestra od 12. – 14. sedmice nastave) i Evaluacija nastavnih planova i programa (ovaj anketni upitnik se realizuje u toku čitave akademske godine za studente završnih godina studija).

Prilikom evaluacije nastavnog osoblja, klikom na dugme [Ispuni anketu](#) otvara se tabela sa spisikom svih predmeta u koje je student upisan u datom semestru (Slika 2.6.2).

Ankete Home / Anketiranje / Predmeti

Predmeti

Naziv predmeta	Tip predmeta	Pristup	Status	
Sportske aktivnosti	obavezni	✓ odobren	✗ neocijenjen	Ocijeni
Humana genetika	obavezni	✗ zabranjen	✗ neocijenjen	Ocijeni
Intelektualne teškoće	obavezni	✓ odobren	✗ neocijenjen	Ocijeni
Opća pedagogija	obavezni	✓ odobren	✓ ocijenjen	Ocijeni
Razvojna psihologija	obavezni	✓ odobren	✗ neocijenjen	Ocijeni
Informatika i obrazovne tehnologije	obavezni	✓ odobren	✗ neocijenjen	Ocijeni
Inkluzivna edukacija	obavezni	✓ odobren	✗ neocijenjen	Ocijeni

UNSA © 2021 Powered by UTIC

Slika 2.6.2 Ankete

Zelenom bojom označeni su već evaluirani predmeti dok su crvenom bojom označeni predmeti na kojima je studentu zabranjen pristup evaluaciji usljed nedovoljnog prisustva nastavi iz navedenog predmeta. Klikom na dugme [Ocijeni](#) otvara se forma za odabir nastavnog osoblja koje je bilo zaduženo za održavanje nastave za određenog studenta. Unutar ove forme, moguće je odabrati jednog ili više profesora te nijednog ili više asistenata (Slika 2.6.3).

Odaberite profesore i asistente predmeta (Sportske aktivnosti):
* Ocjenjivanje asistenta nije obavezno, ukoliko odmah ne odaberete i asistenta nakanadno ga nećete moći ocijeniti.

Profesor/i: x Asistent/i:

[Nastavi](#) [Odustani](#)

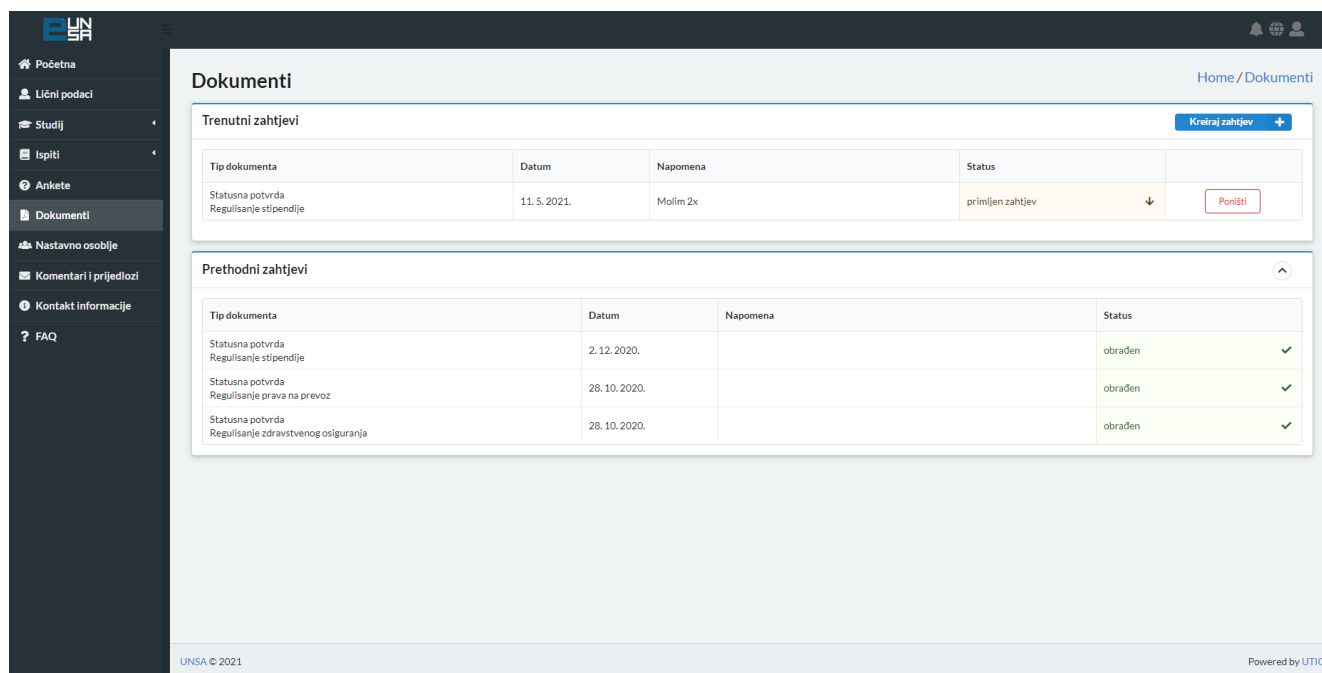
Slika 2.6.3 Odabir nastavnog osoblja za evaluaciju

Klikom na dugme [Nastavi](#) otvara se anketa za evaluaciju odabranog predmeta i odabranog nastavnog osoblja. Nakon unosa svih obaveznih polja, klikom na dugme [Pošalji odgovore](#) anketa se zaključuje i student više nema pristup istoj.

Analogno, vrši se evaluacija studijskih programa za studente završnih godina studija.

6. Dokumenti

Klikom na komponentu „Dokumenti“, studenti imaju opciju slanja zahtjeva za izdavanje dokumenata (Slika 2.7.1).



Slika 2.7.1 Dokumenti

Klikom na dugme **Kreiraj zahtjev** (Slika 2.7.2), otvara se forma za odabir tipa potvrde (statusna potvrda ili prepis ocjena) i slanje zahtjeva.

Slika 2.7.2 Izrada novog zahtjeva

S obzirom na to da student može poslati zahtjev za maksimalno jednu potvrdu istog tipa, studentima se preporučuje da u slučaju potrebe za više potvrda istog tipa to navedu u napomeni.

Klikom na dugme **Pošalji**, u tabeli ispod će se prikazati status poslanog zahtjeva (Slika 2.7.3).


Trenutni zahtjevi				Kreiraj zahtjev +
Tip dokumenta	Datum	Napomena	Status	
Statusna potvrda Regulisanje stipendije	11. 5. 2021.	Molim 2x	primljen zahtjev	↓ Poništi

Slika 2.7.3 Prikaz trenutnih zahtjeva za dokumente

Također, moguć je uvid i u prethodne zahtjeve za dokumente (Slika 2.7.4).

Prethodni zahtjevi				^
Tip dokumenta	Datum	Napomena	Status	
Prepis ocjena	11. 5. 2021.		poništen	✗
Statusna potvrda Regulisanje stipendije	11. 5. 2021.	Molim 2x	obrađen	✓
Statusna potvrda Regulisanje stipendije	2. 12. 2020.		obrađen	✓
Statusna potvrda Regulisanje prava na prevoz	28. 10. 2020.		obrađen	✓
Statusna potvrda Regulisanje zdravstvenog osiguranja	28. 10. 2020.		obrađen	✓

Slika 2.7.4 Prikaz prethodnih zahtjeva za dokumente



Početna

Lični podaci

Studij

Ispiti

Ankete

Dokumenti

Nastavno osoblje

Komentari i prijedlozi

Kontakt informacije

FAQ
















Nastavno osoblje

Home / Nastavno osoblje

Spisak nastavnog osoblja

Profesori

Asistenti

Prezime	Ime	Email
		
		
		
		
		
		
		
		
		
		
		
		
		
		
		

25

8. Komentari i prijedlozi

Studentima je također omogućeno i slanje komentara i prijedloga prema UTIC-u putem forme za slanje (Slika 2.9.1).

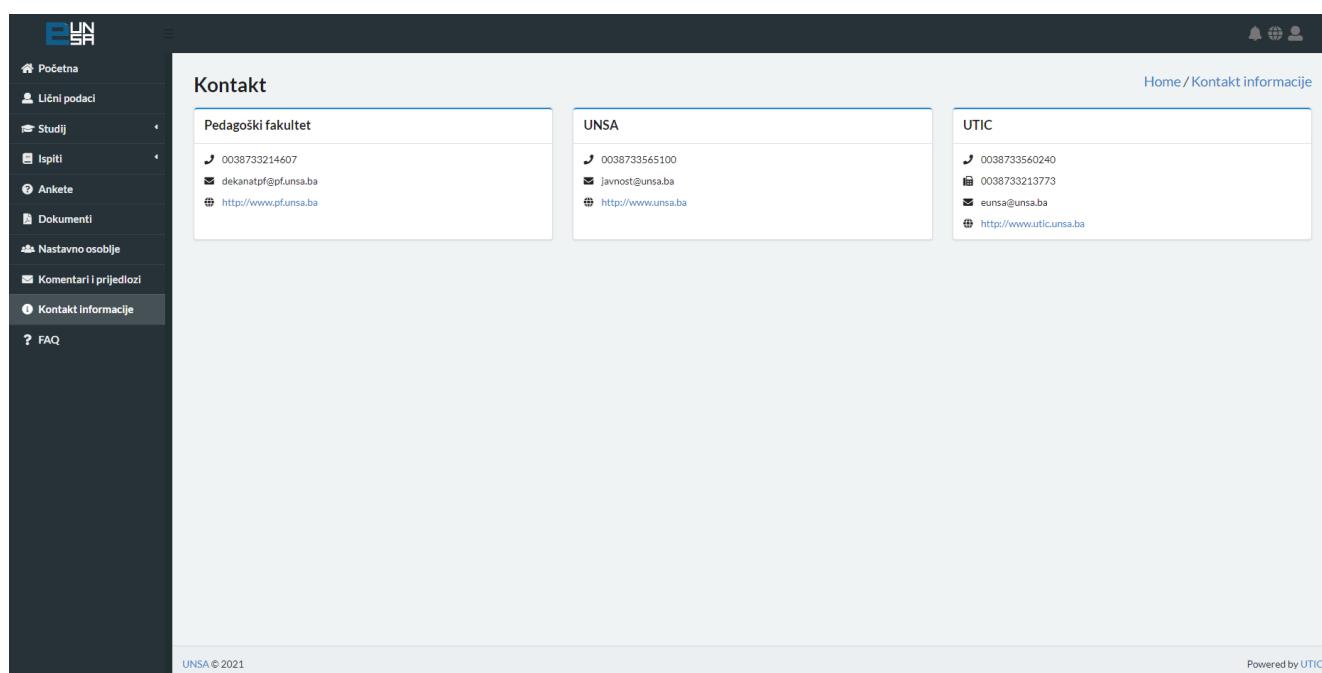
Slika 2.9.1 Komentari i prijedlozi

Dostupno je nekoliko vrsta komentara:

Nakon popunjavanja forme, klikom na dugme  šalje se e-mail prema korisničkoj podršci za eUNSA sa gore popunjenim informacijama.

9. Kontakt informacije

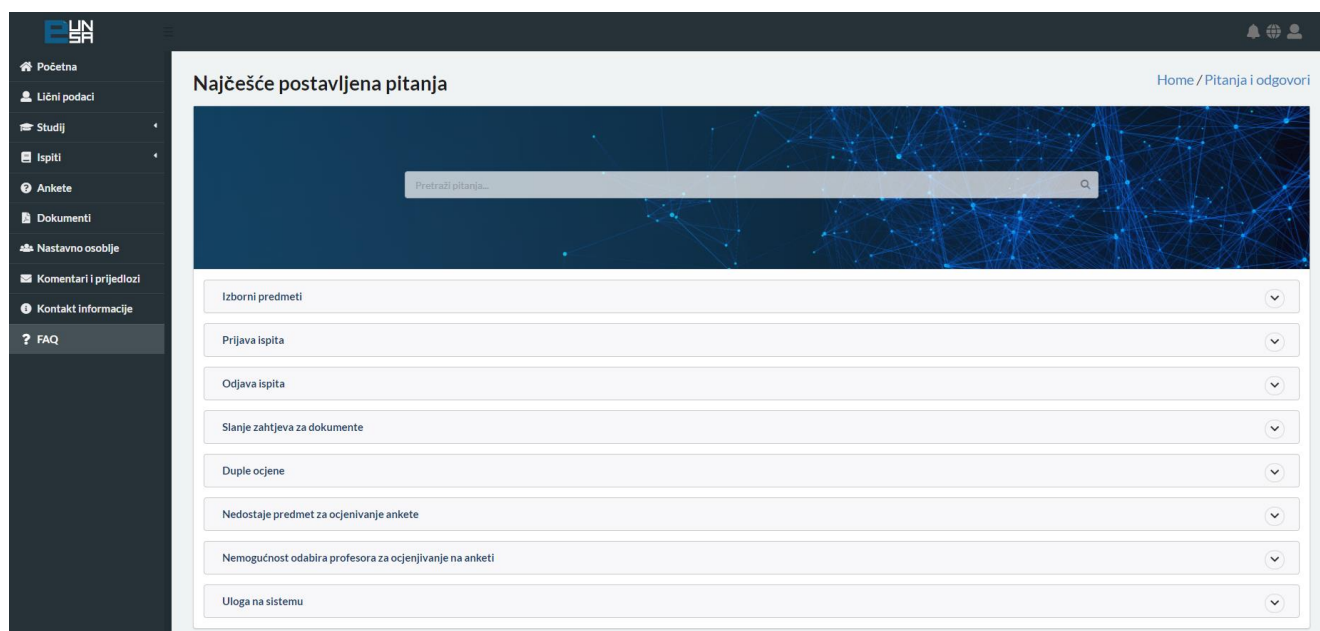
Klikom na komponentu „Kontakt informacije“, prikazuju se informacije o fakultetu, univerzitetu i UTIC-u: telefon, e-mail, web stranica i sl (Slika 2.10.1).



Slika 2.10.1 Kontakt informacije

10. FAQ – Najčešće postavljena pitanja

Klikom na komponentu „FAQ“, na ekranu će se prikazati spisak najčešće postavljenih pitanja prilikom rada na eUNSA sistemu (Slika 2.11.1).



Slika 2.11.1 Najčešće postavljena pitanja

Pitanja je moguće pretraživati unosom u polje „Pretraži pitanja“. Ispod forme, nalaze se sva pitanja (ukoliko nije izvršeo filtriranje) ili ona pitanja koja odgovaraju unesenom filteru.

Klikom na neko od pitanja, ispod njega će se otvoriti odgovor na postavljeno pitanje.



Slika 2.11.2 Odgovori na postavljena pitanja

Ukoliko smatrate da neka pitanja nedostaju, možete nam dostaviti prijedlog za iste putem forme „Komentari i prijedlozi“.

KONTAKT PODACI:

Univerzitetski Tele-informatički centar UTIC
Zmaja od Bosne 8, 71000 Sarajevo

Tel. +387 33 560-240

Fax +387 33 213-773

E-mail: eunsa@unsa.ba